PZ Pforzheim vom 07.04.2017

Übernahme: Opel stellt Pläne vor

RÜSSELSHEIM. Der Autobauer Opel stellt die Weichen für die Übernahme durch den französischen Autokonzern PSA. Alle europäischen Geschäfte von Opel, die Teil von PSA Peugeot Citroën werden, sollen unter dem Dach einer Gesellschaft gebündelt werden, wie der Rüsselsheimer Hersteller gestern mitteilte. Für die Mitarbeiter ändere sich infolge der gesellschaftsrechtlichen Neuaufstellung zunächst nichts.

In einem ersten Schritt wird die Adam Opel AG in eine GmbH umgewandelt. Am Ende sollen alle Geschäftsaktivitäten von Opel und der Schwestermarke Vauxhall in einer Gesellschaft zusammengefasst werden. Umgesetzt werden soll das im Laufe des zweiten Quartals. „Alle Mitbestimmungsrechte der Arbeitnehmer bleiben in unverändertem Umfang erhalten. Sämtliche arbeitsrechtlichen Pflichten der derzeitigen Gesellschaften und auch die Fortführung der Tarifverträge werden übernommen", teilte das Unternehmen weiter mit. Betriebsbedingte Kündigungen bis Ende 2018 sind ausgeschlossen. *dpa*

Weniger Besucher – gute Kontakte

- Medizintechnik-Messe Medtec bleibt etwas hinter den Erwartungen zurück.
- 27 Aussteller aus Pforzheim und dem Nordschwarzwald dabei.

LOTHAR H. NEFF | STUTTGART

Gruppenbild mit Damen: Die Aussteller am Pforzheimer Gemeinschaftstand zeigten sich mit dem Messeverlauf zufrieden. FOTO: WSP

Ende gut – alles gut: An insgesamt drei Tagen hatten Fachbesucher auf der Medtec Europe bis gestern die Möglichkeit, sich über neueste Entwicklungen und Innovationen im Zulieferbereich der Medizintechnik auszutauschen. Knapp 600 Unternehmen (minus 50) stellten in den Stuttgarter Messehallen Technologie- und Service-Lösungen für den Einsatz in der Medizintechnikindustrie vor. Von neuen Materialien, Komponenten, Vorprodukten, Verpackungen und Dienstleistungen bis hin zu komplexer Mikrosystemtechnik und Auftragsfertigung reichte das Angebot.

Schon viermal war der Pforzheimer Stents-Spezialist Medicut in Stuttgart als Aussteller dabei. „Es war unsere bislang beste Messe", fasste Gerhard Köppel, Senior-marketing-Consulter seine Eindrücke zusammen. Dass die Messeleitung aufgrund geringerer Ausstellerzahlen nur zwei statt bislang drei Messehallen belegte, findet Köppel positiv. „Weniger Besucher trafen auf ein konzentrierteres Angebot." Das habe zu mehr Kontakten am Messestand geführt.

Beim Poliertechnik-Spezialisten Otec aus Straubenhardt zeigte man sich gestern gegenüber der PZ ebenfalls zufrieden. Ein geringes Besucheraufkommen sei durch die Qualität der geführten Gespräche ausgeglichen worden. Die Firma Gindele stellte der Medtec ebenfalls ein ordentliches Zeugnis aus. Das Unternehmen hat gerade einen Erweiterungsbau in Neuhausen bezogen. Die präzisen Spritzgussteile von Gindele finden in der Kardiologie und der Dentaltechnik Verwendung.

Bei der Medtec waren 27 Unternehmen aus der Wirtschaftsregion Pforzheim als Aussteller vertreten. Davon präsentieren sich elf Firmen als Partnerunternehmen auf den 140 Quadratmetern des Gemeinschaftsstandes der Cluster-Initiative „Hochform": C. Hafner GmbH + Co. KG (Wimsheim), F&W Frey & Winkler GmbH (Königsbach-Stein), Genthner GmbH Systemtechnologie (Birkenfeld), Gindele GmbH (Neuhausen), Erich Lacher Präzisionsteile (Pforzheim), Leonhard Präzisionsteile (Eisingen), Medicut Stent Technology GmbH (Pforzheim), Rudolf Michael GmbH (Eppingen), Otec Präzisionsfinish GmbH (Straubenhardt), Prowital GmbH (Mühlacker) und Zecha Hartmetall-Werkzeugfabrikation GmbH (Königsbach-Stein).

Die vom Eigenbetrieb Wirtschaft und Stadtmarketing Pforzheim (WSP) ins Leben gerufene Cluster-Initiative „Hochform" unterstützt die rund 400 regionalen Unternehmen in der metallverarbeitenden Präzisionstechnik.

www.hochform-pforzheim.de

DAX 06.04.2017

12230,89 +0,11 %

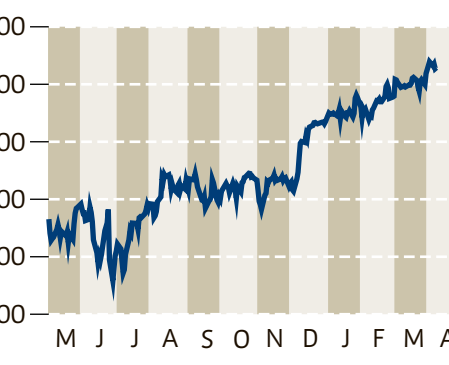

EURO STOXX 50 06.04.2017

3489,57 +0,49 %

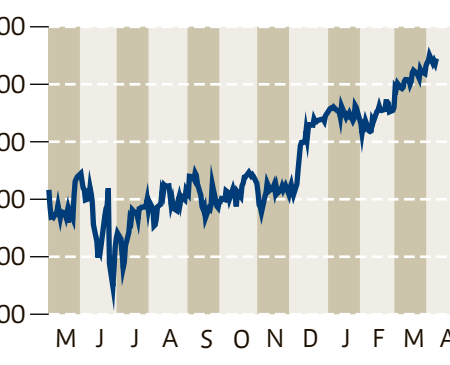

DOW JONES 06.04.2017

20698,31 +0,24 %

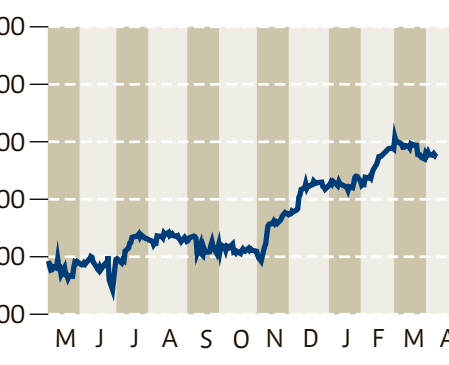

EURO 06.04.2017

1,0666 -0,11 %

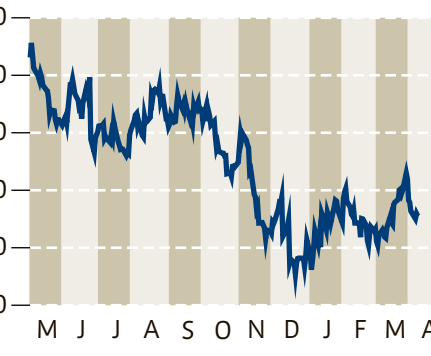

MDAX	24110,53	+0,42 %
SDAX	10131,29	+0,26 %
TEC DAX	2034,42	-0,36 %
GOLD ($/Unze)	1252,50	+0,54 %
SILBER (€/kg) unver.	535,16	-0,40 %
NASDAQ	5876,96	+0,21 %
NIKKEI	18597,06	-1,40 %
ÖLPREIS ($/Barrel)	54,88	+0,92 %
BUNDESANLEIHE	0,26	-0,36 %
UMLAUFRENDITE	0,06	0,00 %
EURIBOR (3 Mon)	-0,329	+0,30 %

GEWINNER			VERLIERER		
S&T	11,70	+8,48%	Gerresheim	71,17	-4,88%
Fraport	69,56	+4,37%	SMA Solar	22,61	-3,42%
Drägerwerk	94,62	+2,97%	Freenet	29,42	-2,63%
Rational	445,05	+2,24%	CTS Eventi	35,51	-2,05%
Steinhoff	4,65	+2,00%	Adva Opt.	10,10	-2,04%
Alstria Of	11,66	+1,79%	MorphoSys	53,65	-1,63%
Hochtief	159,00	+1,24%	Xing	192,50	-1,26%
Airbus	72,50	+1,19%	Software	36,74	-1,16%
Aixtron	3,49	+1,16%	Schaeffler	15,62	-1,11%
GEA Group	41,46	+1,15%	Nemetschek	55,91	-1,04%

DAX (● = auch im Euro Stoxx50)

	Div.	Schluss 6.4.	Vortag 5.4.	Veränd. in %
Adidas ●	2,00v	176,60	175,60	+0,57
Allianz ●	7,60v	173,15	172,10	+0,61
BASF ●	3,00v	93,51	93,13	+0,41
Bayer ●	2,70v	107,50	107,85	–0,32
Beiersdorf	0,70v	89,83	89,51	+0,36
BMW St. ●	3,50v	82,95	83,24	–0,35
Commerzbank	0v	8,37	8,44	–0,77
Continental	4,25v	200,20	200,20	0,00
Daimler ●	3,25	67,12	67,06	+0,09
Dt. Bank ●	0,19v	15,68	15,65	+0,22
Dt. Börse	2,35v	87,18	87,25	–0,08
Dt. Post ●	1,05v	31,75	31,67	+0,25
Dt. Telekom ●	0,60v	16,23	16,26	–0,15
E.ON ●	0,21v	7,35	7,30	+0,71
Fres. Med.Care	0,96v	78,25	77,97	+0,36
Fresenius SE ●	0,62v	74,49	74,43	+0,08
Heidelb.Cement	1,60v	87,06	87,48	–0,48
Henkel Vz.	1,62v	122,85	122,60	+0,20
Infineon	0,22	18,91	18,91	0,00
Linde	3,70v	158,25	157,50	+0,48
Lufthansa	0,50v	15,23	15,29	–0,39
Merck	1,20v	107,00	107,10	–0,09
Münch. Rück ●	8,60v	183,20	183,00	+0,11
ProSieb.Sat. 1	1,90v	40,98	41,17	–0,47
RWE St.	0v	15,72	15,56	+1,03
SAP ●	1,25v	91,43	91,71	–0,31
Siemens ●	3,60	128,55	128,10	+0,35
ThyssenKrupp	0,15	22,73	22,84	–0,48
Vonovia	1,12v	33,66	33,51	+0,43
VW Vz. ●	2,06v	133,00	133,15	–0,11

EURO STOXX50 (ohne DAX)

	Div.	Schluss 6.4.	Vortag 5.4.	Veränd. in %
Ahold (NL)	0,57v	19,61	19,58	+0,14
Air Liquide (FR)	2,60v	107,10	107,00	+0,09
Anh.B. Inbev (BEL)	3,60v	103,70	104,00	–0,29
ASML (NL)	1,20v	122,80	123,55	–0,61
AXA (FR)	1,16v	23,85	23,70	+0,63
BBVA (ESP)	0,32	7,06	7,02	+0,53
Bco. Santand. (ESP)	0,06	5,75	5,69	+1,11
BNP Paribas (FR)	2,70v	60,76	60,26	+0,83
CRH (IRL)	0,65	32,30	32,70	–1,24
Enel (IT)	0,18v	4,42	4,38	+0,82
Engie (FR)	1,00v	13,37	13,28	+0,64
ENI (IT)	0,80v	15,24	15,14	+0,69
Essilor Int. (FR)	1,11	113,05	111,78	+1,13
Gr. Danone (FR)	1,70v	63,91	63,62	+0,46
Iberdrola (ESP)	0,03	6,73	6,68	+0,76
Inditex (ESP)	0,64v	33,68	32,93	+2,28
ING Groep (NL)	0,66v	14,06	13,96	+0,72
Intesa Sanp. (IT)	0,14	2,54	2,51	+1,03
L'Oréal (FR)	3,30v	179,00	178,90	+0,25
LVMH (FR)	4,00v	207,65	204,60	+1,49
Nokia (FIN)	0,17v	4,95	4,87	+1,54
Orange (FR)	0,60v	14,35	14,38	–0,21
Philips Elec. (NL)	0,80v	29,98	29,90	+0,25
S. Générale (FR)	2,20v	46,08	45,55	+1,17
Safran (FR)	1,52v	71,74	70,82	+1,30
Sanofi (FR)	2,96v	85,40	85,29	+0,13
Schneider El. (FR)	2,04v	69,33	68,54	+1,15
St. Gobain (FR)	1,26v	47,35	47,38	–0,07
Telefónica (ESP)	0,35	10,49	10,39	+0,96
Total S.A. B (FR)	2,44	48,57	47,98	+1,23
Unibail Rod. (FR)	10,20v	222,33	218,68	+1,67
Unilever (NL)	1,28	47,00	46,48	+1,13
Vinci (FR)	2,10v	74,62	74,06	+0,76
Vivendi (FR)	0,40v	18,06	18,11	–0,25

MDAX

	Div.	Schluss 6.4.	Vortag 5.4.	Veränd. in %
Aareal Bank	2,00v	34,66	34,80	–0,40
Airbus ●	1,35v	72,50	71,65	+1,19
Alstria Office REIT	0,52v	11,66	11,46	+1,79
Aurubis	1,25	63,94	63,93	+0,02
Bilfinger	1,00v	36,22	35,92	+0,84
Boss	2,60v	69,63	69,29	+0,49
Brenntag	1,05v	53,62	53,51	+0,21
Covestro	1,35v	75,21	75,12	+0,12
CTS Eventim	0,98v	35,51	36,26	–2,05
Dt. Euroshop	1,40v	38,53	38,30	+0,61
Dt. Pfandbriefbk.	1,05v	11,71	11,68	+0,26
Dt. Wohnen	0,74v	31,16	31,16	0,00
Dürr	2,10v	82,63	82,79	–0,19
Evonik Ind.	1,15v	30,50	30,81	–1,01
Fielmann	1,80v	72,73	72,59	+0,19
Fraport	1,50v	69,56	66,65	+4,37
Fuchs Petrolub Vz.	0,89v	46,29	46,40	–0,24
GEA Group	0,80v	41,46	40,99	+1,15
Gerresheimer	1,05v	71,17	74,82	–4,88
Hann. Rück	5,00v	108,90	108,80	+0,09
Hella	0,77	40,60	40,29	+0,76
Hochtief	2,60v	159,00	157,05	+1,24
Innogy SE	1,60v	35,43	35,36	+0,20
Jungheinrich Vz.	0,44v	31,00	31,13	–0,43
K+S	0,35v	21,65	21,73	–0,35
Kion Group	0,80v	61,41	61,60	–0,31
Krones	1,55v	105,45	105,20	+0,24
Lanxess	0,70v	63,31	63,00	+0,49
LEG Immobilien	2,76v	77,88	77,35	+0,69
Leoni	0,50v	48,27	48,05	+0,46
Metro St.	1,00	29,25	29,25	0,00
MTU Aero Engines	1,90v	124,45	123,85	+0,48
Norma Group	0,90	44,20	44,00	+0,45
Osram Licht	1,00	58,96	58,31	+1,11
Rational	10,00v	445,05	435,30	+2,24
Rheinmetall St.	1,45v	80,09	79,35	+0,93
RTL Group	4,00	75,46	75,61	–0,20
Salzgitter	0,30v	34,50	34,28	+0,66
Schaeffler	0,50v	15,62	15,79	–1,11
Springer	1,90v	51,85	52,19	–0,65
Stada	0,72v	57,45	57,35	+0,17
Steinhoff Internation.	0,03	4,65	4,56	+2,00
Ströer	1,10v	50,54	50,65	–0,22
Südzucker	0,30	20,86	20,99	–0,64
Symrise	0,85v	61,94	61,46	+0,78
TAG Immobilien	0,57v	12,80	12,77	+0,24
Talanx	1,35v	33,19	33,39	–0,60
Uniper	0,55v	15,69	15,70	–0,06
Wacker Chemie	2,00v	99,72	100,20	–0,48
Zalando	0	39,55	39,39	+0,42

SDAX

	Div.	Schluss 6.4.	Vortag 5.4.	Veränd. in %
Adler Real Est.	0v	14,00	14,00	0,00
ADO Properties	0,35	33,98	34,08	–0,29
Amadeus Fire	3,66v	75,00	75,24	–0,32
BayWa	0,85	31,00	31,00	0,00
Bertrandt	2,50	88,91	87,53	+1,58
Bet-at-Home	7,50v	107,90	109,70	–1,64
Biotest Vz.	0,04	18,23	18,05	+1,00
Borussia Dortmund	0,06	5,65	5,73	–1,43
Capital Stage	0,20v	6,41	6,41	+0,05
CEWE Stiftung	1,80v	84,70	84,36	+0,40
Deutz	0,07v	6,42	6,42	–0,08
DIC Asset	0,40v	9,34	9,40	–0,61
Diebold Nixdorf	1,71	70,83	71,00	–0,24
DMG Mori	1,03v	47,23	47,03	+0,43
Dt. Beteilig.	1,20	32,65	32,62	+0,11
ElringKlinger	0,50v	17,62	17,56	+0,37
Gerry Weber	0,25v	12,87	12,61	+2,06
Grammer	1,30v	58,53	57,70	+1,44
Grenke	1,75v	170,55	170,05	+0,29
Hamb. Hafen	0,59v	17,37	16,80	+3,36
Hamborner Reit	0,43v	9,54	9,45	+0,91
Hapag-Lloyd	0	27,74	27,06	+2,51
Heidelb. Druck	0	2,33	2,31	+0,69
Hornbach Hld.	1,50	69,77	70,50	–1,04
Hypoport	0v	87,36	87,34	+0,02
Indus	1,35v	60,79	60,70	+0,15
Klöckner & Co SE	0,20v	10,05	10,06	–0,10
Koenig & Bauer	0,50v	58,64	58,17	+0,81
KWS Saat	3,00	297,40	297,00	+0,13
MLP	0,08v	5,78	5,82	–0,69
Patrizia Immob.	0	17,00	17,00	–0,03
Puma	0,75v	293,90	292,45	+0,50
Rhön-Klinikum St.	0,80	25,68	25,57	+0,41
Rocket Internet	0	15,90	15,48	+2,75
SAF Holland	0,44v	15,84	15,63	+1,38
Scout24	0,30v	30,70	30,70	0,00
SGL Carbon	0v	9,50	9,50	0,00
Sixt	1,65v	47,88	48,03	–0,32
Stabilus	0,50	59,78	60,04	–0,43
Takkt	0,55v	21,45	21,50	–0,23
Tele Columbus	0	8,09	8,01	+1,05
TLG Immobilien	0,80v	18,01	18,07	–0,33
Vossloh	0	59,49	59,42	+0,12
VTG	0,75v	31,40	30,75	+2,10
Wacker Neuson	0,50v	21,06	20,80	+1,27
WashTec	2,10v	59,59	60,51	–1,52
WCM Bet. u. Grund.	0	3,11	3,07	+1,30
Wüstenrot & Württ.	0,60	18,32	18,44	–0,65
ZEAL Network	0,70	26,90	26,62	+1,03
Zooplus	0	135,65	137,65	–1,45

TEC-DAX

	Div.	Schluss 6.4.	Vortag 5.4.	Veränd. in %
Adva Opt. Netw.	0	10,10	10,31	–2,04
Aixtron	0v	3,49	3,45	+1,16
Bechtle	1,50v	101,10	100,85	+0,25
Cancom	0,50	52,56	53,01	–0,85
Carl Zeiss Meditec	0,42v	41,05	41,10	–0,12
CompuGroup	0,35v	40,54	40,41	+0,33
Dialog Semicond.	0	47,44	47,75	–0,65
Drägerwerk Vz.	0,19v	94,62	91,89	+2,97
Drillisch	1,80v	47,31	47,53	–0,45
Evotec	0	9,94	9,82	+1,14
Freenet	1,60v	29,42	30,22	–2,63
GFT Technologies	0,30v	17,72	17,81	–0,48
Jenoptik	0,25v	23,30	23,40	–0,43
Medigene	0	12,60	12,66	–0,51
MorphoSys	0	53,65	54,54	–1,63
Nemetschek	0,65v	55,91	56,50	–1,04
Nordex	0	13,14	13,18	–0,34
Pfeiffer Vacuum	3,60v	121,00	121,05	–0,04
Qiagen	0	26,28	26,47	–0,74
RIB Software	0,16v	12,34	12,37	–0,24
S&T	0,10v	11,70	10,79	+8,48
Sartorius Vz	0,46v	80,62	80,65	–0,04
Siltronic	0v	65,50	65,77	–0,41
SLM Solutions	0	37,00	37,10	–0,27
SMA Solar	0,26v	22,61	23,41	–3,42
Software	0,60v	36,74	37,17	–1,16
Telefonica Dtl.	0,25v	4,67	4,70	–0,47
United Internet	0,80v	40,95	41,01	–0,15
Wirecard	0,16v	52,54	51,98	+1,08

WEITERE DEUTSCHE AKTIEN

	Div.	Schluss 6.4.	Vortag 5.4.	Veränd. in %
11 88 0 Solutions	0	0,50	0,51	–1,96
2G Energy	0,37	23,02	23,40	–1,65
aap Implantate	0	1,20	1,23	–2,44
Adesso	0,30	51,90	51,30	+1,17
Adler Modemärkte	0v	5,17	5,30	–2,47
Adv. Vision	0,70	14,10	14,03	+0,50
Air Berlin	0	0,55	0,55	0,00
All for One Steeb	1,10	60,63	60,29	+0,56
Allg.Gold u. Silb.	4,20v	93,30	93,00	+0,32
Amadeus Fire	3,66v	75,00	75,24	–0,32
Arcandor	0	0,02	0,01	+14,29
AS Creation	1,25v	31,50	31,40	+0,31
Atoss Software	1,16v	68,74	69,00	–0,38
Audi	2,00v	647,00	653,00	–0,92
Aumann	0	49,80	50,15	–0,70
Aurelius	1,00v	40,83	40,00	+2,06
Aves One	0	6,92	7,00	–1,13
Baader Bank	0	1,71	1,74	–1,72
Basler	0,74v	81,58	82,50	–1,12
Bastei Lübbe	0,10	6,25	6,21	+0,56
BB Biotech	2,57	52,31	53,12	–1,52
Beate Uhse	0	0,21	0,20	+3,98
Berentzen	0,25v	10,10	10,01	+0,95
Beta Syst. Softw.	0	19,00	19,00	0,00
Bijou Brigitte	3,00v	57,35	58,19	–1,44
Biofrontera	0	4,16	4,20	–0,86
BMW Vz.	3,52v	71,94	72,61	–0,92
Braas Monier	0,70v	25,30	25,30	0,00
Brain	0	17,30	17,15	+0,87
Celesio	0,83	25,74	25,75	–0,06
Cenit	1,00v	20,71	20,65	+0,27
Centrotec	0,30v	17,75	18,00	–1,39
Ceotronics	0	2,15	2,16	–0,46
CEWE Stiftung	1,80v	84,70	84,36	+0,40
Chorus Cl. Energy	0,18	12,73	12,70	+0,24
Clere	9,00	15,32	15,16	+1,02
comdirect	0,24v	9,35	9,41	–0,63
Constant. Medien	0	1,87	1,87	0,00
Corestate Cap.	0	28,00	27,80	+0,70
CPU Softwarehouse	0	1,45	1,35	+7,33
Creaton	1,07	-	30,51	0,00
Data-Modul	1,50v	69,23	69,74	–0,73
Datron	0,15v	11,50	11,50	–0,04
Decheng Techn.	0	1,98	1,87	+5,89
Delticom	0,50v	17,14	17,59	–2,59
Dinkelacker	30,00	1965,00	1960,01	+0,25
Dr.Hönle	0,55	33,14	33,05	+0,26
Drägerwerk St.	0,13v	71,40	71,48	–0,11
Dt. Entertainment	0	3,19	3,25	–1,97
Dt. Konsum REIT	0	8,58	8,61	–0,30
Dt. Rohstoff	0,55	20,91	21,77	–3,94
DVB Bank	0,30	23,66	23,65	+0,01
Eckert&Ziegler	0,60v	26,29	26,52	–0,87
Edag Engin.	0,75v	15,54	15,44	+0,65
Edel	0,10	2,47	2,43	+1,65
Einbecker	0,07	9,29	9,29	0,00
Einhell Ger. Vz.	0,60	42,74	42,50	+0,56
Elmos Semicond.	0,35v	23,54	23,69	–0,65
Elumeo SE	0	8,42	8,42	0,00
Energie Bd.-W.	0v	22,45	21,68	+3,56
Energiekontor	0,80	17,61	17,43	+1,02
Euromicron	0	7,47	7,45	+0,21
Eyemaxx RE	0,20	13,33	13,52	–1,43
Ferratum OYJ	0,10	19,44	19,50	–0,31
Fuchs Petrolub St.	0,88v	40,42	40,64	–0,55
Gateway Real Est.	0	2,80	2,80	0,00
Gelsenwasser	17,74	891,52	893,63	–0,24
German Startups	0	1,91	1,83	+4,32
Gesco	0,67	24,49	25,00	–2,04
GfK	0v	47,02	46,89	+0,28
GK Software	0	69,85	67,64	+3,27
GSW Immobilien	1,55	78,00	78,00	0,00
Hawesko	1,30v	46,21	46,83	–1,32
HCI Capital	0	1,25	1,17	+7,18
Heliocentris	0	0,01	0,01	0,00
Helma Eigenbau	1,10v	38,80	39,25	–1,15
Hermle Vz.	12,85v	295,42	300,00	–1,53
HolidayCheck	0	2,55	2,53	+0,91
Homag	0,04v	50,17	50,58	–0,81
Hornbach Baumarkt	0,68	29,05	29,18	–0,46
Infas Hld.	0	2,85	2,85	0,00
Init Innovation	0,22v	14,75	14,92	–1,11
Intershop Com.	0v	1,10	1,13	–2,57
Intertainment	0	0,37	0,37	0,00
InVision	0,50v	29,50	29,50	0,00
KHD Humb.	0v	18,15	18,15	0,00
Kontron	0	3,00	3,02	–0,66
KPS	0,33v	17,63	17,77	–0,79
KSB Vz.	5,76v	409,00	409,00	0,00
KUKA	0,50v	100,20	101,25	–1,04
Leifheit	2,90v	65,09	65,20	–0,17
Logwin	0,04v	2,66	2,70	–1,56
Ludw.Beck	0,65v	29,00	29,24	–0,82
MAN Vz.	3,07	95,50	95,49	+0,01
Manz	0	36,95	37,92	–2,56
Masterflex	0	7,15	7,12	+0,45
Maternus Kliniken	0	1,49	1,53	–2,87
MBB SE	1,22v	81,32	84,31	–3,55
Medion	0,69	17,40	17,50	–0,46
Medios	0	9,00	9,47	–4,96
Mensch & Masch.	0,35v	14,95	14,95	0,00
Metric	0	0,12	0,13	–4,72
Metro Vz.	1,06	26,49	26,38	+0,42
MeVis	0,71	39,20	39,23	–0,08
Mineralbr. Überk.T. Vz.	0,35	8,45	8,45	0,00
Mineralbr.Überk.T. St.	0,27	12,73	13,15	–3,19
Mobotix	0	14,63	14,41	+1,56
MPC	0	6,00	6,02	–0,30
Mühlbauer Hold.	1,50	52,45	52,83	–0,72
Müller-Lila Log.	0,30	7,15	7,14	+0,22
MVV Energie	0,90	22,06	22,51	–1,98
MyBucks	0	15,23	14,74	+3,32
MyHammer	0v	6,62	6,66	–0,59
NanoFocus	0	2,01	2,01	+0,20
Nanostart	0	1,38	1,43	+1,17
Neschen	0	0,06	0,06	0,00
Nexus	0,15v	19,80	19,74	+0,31
Odeon Film	0	0,95	0,95	0,00
OVB	0,65	17,47	17,91	–2,44
Paion	0	2,41	2,32	+4,15
Panamax	0	2,38	2,38	0,00
Pankl Racing	0,60v	-	33,56	0,00
Pelikan	0	0,90	0,91	–1,21
Plenum	0	2,50	2,50	0,00
PNE Wind	0,12v	2,62	2,64	–0,87
Porsche Vz.	1,01v	49,47	49,86	–0,78
ProCredit Hldg.	0	13,20	13,31	–0,83
PSI	0,22v	12,80	12,65	+1,15
Publity	2,80v	36,25	37,41	–3,10
R.Stahl	0,60	29,80	29,80	0,00
Realtech	0	1,36	1,37	–0,44
RWE Vz.	0,13v	11,61	11,52	+0,78
Schaltbau	1,00	32,95	32,63	+1,00
Schwabenverlag	0	2,90	2,90	0,00
Secunet	0,58v	49,30	46,97	+4,96
Senvion	0	12,15	12,34	–1,48
SFC Energy	0	3,51	3,50	+0,23
Shop Apotheke	0	27,30	27,69	–1,39
SHS Viveon	0,10	5,67	5,75	–1,37
SHW	1,00v	33,37	31,97	+4,38
Sinner	0,15	9,01	9,01	0,00
SinnerSchrader	0,20	9,35	9,30	+0,54
Sino	0,24v	5,15	5,22	–1,32
Sixt Leasing	0,48v	18,33	18,04	+1,56
Sixt Vz.	1,67v	38,14	38,23	–0,25
SKW Stahl	0	2,94	2,90	+1,38
SMA Solar Tech.	0,26v	22,61	23,41	–3,42
SMT Scharf	0v	13,40	13,40	0,00
Solarfabrik	0	0,04	0,05	–20,00
Solarworld	0	3,45	3,41	+1,08
Splendid Medien	0v	1,72	1,70	+0,29
Steico	0,15	16,47	17,30	–4,77
Steilmann	0	0,15	0,11	+34,55
STINAG	0,75	22,50	22,50	0,00
Strabag	1,04	321,10	324,90	–1,17
Stratec	0,77v	54,80	55,25	–0,81
Südwestdt. Salz	1,60v	48,95	45,55	+7,46
Süss MicroTec	0	9,40	9,47	–0,74
Surteco	0,80	23,22	23,10	+0,52
Sygnis	0	1,50	1,50	+0,60
Technotrans	0,55v	27,98	28,00	–0,05
Travel24	0	2,84	2,91	–2,44
TUI	0,63	12,81	12,70	+0,87
Turbon	1,50	16,50	16,50	0,00
USU Software	0,40v	21,50	21,50	0,00
Uzin	1,30v	56,00	56,00	0,00
Va-Q-Tec	0	14,25	14,17	+0,60
VIB Vermögen	0,55v	21,35	21,15	+0,95
Villeroy + Boch	0,53	19,67	18,80	+4,63
Viscom	0,40	15,50	15,57	–0,42
Westag Vz.	1,00v	23,10	23,12	–0,11
Westgrund	0	6,76	6,75	+0,15
Wild Bunch	0	0,61	0,67	–8,67
Windeln.de	0	3,19	3,20	–0,16
YOC	0	4,70	4,64	+1,29
Your Fam.Ent.	0	1,55	1,55	+0,06
ZhongDe Waste	0	1,53	1,56	–1,92

ANLAGEMÜNZEN

Euro	von	bis
1 Dollar Silber (Unze) (USA)	16,00	23,50
1 Pfund Elisabeth II. (Grbrit.)	265,00	300,00
1 Unze Krügerrand (Südafrika)	1167,00	1220,00
1 Unze Noble Platin (I. of Man)	875,00	1003,00
10 Dollars Indianer (USA)	575,00	750,00
10 Gulden Wilhelmina (Niederl.)	218,00	240,00
10 Mark Preussen (Deutschland)	145,00	200,00
10 Rubel Tscherwonetz (Russland)	286,00	324,00
100 Dollars/1 Unze (Australien)	1167,00	1222,00
100 Kronen (Österreich)	1109,00	1195,00
100 Pfund Britannia (Grbrit.)	1167,00	1222,00
2 Rand (Südafrika)	264,00	290,00
20 Dollar Liberty (USA)	1130,00	1380,00
20 Francs Leopold II. (Lator)	213,00	234,00
20 Kronen (Österreich)	221,00	244,00
20 Mark Preussen (Deutschland)	269,00	300,00
20 Pesos N.P. (Mexico)	540,00	605,00
20 SFr. Vreneli (Schweiz)	211,00	240,00
5 Rubel Nikolaus (Russland)	147,00	201,00
50 Dollar American Eagle (USA)	1167,00	1235,00
50 Dollar Maple Leaf (Kanada)	1167,00	1218,00
50 Pesos N.P. (Mexico)	1366,00	1470,00

AUSLÄNDISCHE AKTIEN

	Schluss 6.4.	Veränd. in %
3M Co. (USA)	179,16	+0,29
ABB (CH)	21,85	–0,19
Adobe Syst. (USA)	120,51	–0,94
Akzo (NL)	79,30	–0,05
Alphabet (USA)	795,96	–0,58
Altria Group (USA)	67,09	–0,99
Am. Express (USA)	72,71	–0,97
Amazon (USA)	845,10	–2,48
AMD (USA)	12,38	–9,63
American Int (USA)	57,89	–1,14
Amgen (USA)	152,89	–0,47
Anglo Am. (GB)	14,53	–1,48
Apple (USA)	135,18	–0,97
Arconic (USA)	24,57	–0,39
Astrazeneca (GB)	56,66	–1,52
AT&T (USA)	38,18	–2,10
Aviva (GB)	6,19	–0,16
Boeing (USA)	166,98	–0,80
BP Amoco (GB)	5,50	+1,87
BP PLC (GB)	5,47	+0,55
BT Group (GB)	3,70	+0,33
Carrefour (FR)	21,65	+0,05
Caterpillar (USA)	89,78	–0,14
Cisco (USA)	31,06	–0,88
Citigroup (USA)	56,00	–1,62
Coca Cola (USA)	40,11	+0,06
Costco (USA)	160,28	+1,61
Credit Suisse (CH)	13,56	–1,01
Diageo (GB)	26,94	+0,16
Dow Chem.(USA)	59,91	–0,22
Du Pont (USA)	75,88	–0,14
Ebay (USA)	31,82	–0,79
Eli Lilly (USA)	79,98	–1,57
Ericsson (SWE)	6,10	+1,68
Exxon Mobil (USA)	77,91	+0,50
Facebook (USA)	132,87	–1,21
Fiat Chrysler (IT)	9,69	0,00
Ford (USA)	10,59	–0,84
Fujitsu (JP)	5,53	–1,97
Gazprom (RUS)	4,32	–0,21
Gen. Electric (USA)	28,28	–0,39
Gen. Motors (USA)	31,71	–1,67
GlaxoSmith.(GB)	19,38	–1,91
Goldm. Sachs (USA)	215,04	+0,36
Home Dep. (USA)	138,88	+0,66
Honeywell (USA)	116,60	+0,55
HP (USA)	16,51	–0,04
HSBC Hold.(GB)	7,57	–1,05
IBM (USA)	162,94	–1,05
Intel (USA)	34,01	–1,15
Intern.Paper (USA)	47,98	+1,80
Jinkosolar (USA)	15,65	–0,81
Johns.&Johns.(USA)	117,72	+0,09
JP Morgan (USA)	81,36	–0,87
Kering (FR)	245,65	+0,78
KPN, Kon. (NL)	2,79	–0,21
Lukoil Hold. (RUS)	50,60	–0,69
McDonald's (USA)	122,70	–0,37
Merck (USA)	59,72	–0,77
Microsoft (USA)	61,74	–0,53
Motorola (USA)	78,06	–0,98
NEC (JP)	2,21	–0,54
Nestle NA (CH)	71,87	+0,24
Nike (USA)	51,95	–0,51
Nissan Motor (JP)	8,46	–2,97
Nomura (JP)	5,46	–2,54
Novartis NA (CH)	69,48	–0,44
Oracle (USA)	41,65	–1,09
PayPal (USA)	40,25	–0,99
Pfizer (USA)	32,20	–0,29
Proct.&Gam(USA)	84,09	–0,76
Prudential (GB)	19,36	–0,70
Roche Hlds. (CH)	240,38	–0,23
Royal Bk. Sc.(GB)	2,77	–0,04
Royal Dt.Sh.A (GB)	25,02	+0,10
Softbank (JP)	67,20	+0,74
Sony (JP)	30,06	–3,42
Swiss Re (CH)	83,86	+0,41
Takeda Chem.(JP)	43,39	–1,87
Tesco (GB)	2,19	–0,55
Texas Instr. (USA)	74,71	–1,31
Thales (FR)	91,04	+1,04
Time Warner (USA)	92,48	+0,18
Toyota Motor (JP)	49,70	–1,39
Travelers C. (USA)	113,44	+0,41
TripAdvisor (USA)	39,06	+0,35
Twitter (USA)	13,76	+0,20
UBS NA (CH)	14,58	–0,78
Unit. Techn.(USA)	105,68	–0,39
Verizon (USA)	45,31	–2,19
Visa (USA)	83,74	–0,75
Vodafone Gr. (GB)	2,42	–1,43
Wal-Mart (USA)	67,09	–0,50
Walt Disney (USA)	106,34	–0,36
Yahoo (USA)	43,17	–1,34

ZINSSÄTZE

Angaben in %	6.4.	Vortag
Basiszins(247 BGB)	-0,88	-0,88
Hauptrefinanz. EZB	0,00	0,00
Einlagefaz. EZB	-0,40	-0,40
Spitzenrefinanz. EZB	0,25	0,25
Bundesobl. S.175	-0,39	-0,45
Hypoth.10 J. eff.	1,08	1,08
Hypoth.10 J. nom.	1,05	1,05
Hypoth. 5 J. eff.	0,73	0,73
Hypoth. 5 J. nom.	0,73	0,73
Sparbrief (o.ä.) 4 J.	0,10	0,10
Sparbrief (o.ä.) 6 J.	0,15	0,15
EONIA (Vortag)	-0,35	-0,35

DEVISEN

1 Euro entspricht	Geld	Brief
Ägypten/Ägy. £	18,904	19,254
Australien/Aus. $	1,4005	1,4205
Dänemark/Kronen	7,4151	7,4551
Großbrit./Pfund	0,8543	0,8583
Hongkong/HK $	8,2366	8,3366
Japan/Yen	118,02	118,50
Kanada/Kan. $	1,4261	1,4381
Kroatien/Kuna	7,3821	7,5421
Neuseeland/NZ $	1,5166	1,5406
Norwegen/Kronen	9,1498	9,1978
Polen/Zloty	4,2076	4,2556
Schweden/Kronen	9,5728	9,6208
Schweiz/sfrs	1,0683	1,0723
Südafrika/Rand	14,555	14,795
Thailand/Baht	36,070	37,670
Tschechien/Kronen	26,495	27,295
Türkei/Lira	3,9251	3,9751
Ungarn/Forint	306,92	312,12
USA/$	1,0635	1,0695

SORTEN

1 Euro entspricht	Ank.	Verk.
Ägypten/Ägy. £	17,65	24,20
Australien/Aus. $	1,32	1,48
Dänemark/Kronen	7,10	7,75
Großbrit./Pfund	0,83	0,88
Hongkong/HK $	7,32	9,19
Japan/Yen	114,3	123,4
Kanada/Kan. $	1,36	1,50
Kroatien/Kuna	6,82	8,34
Norwegen/Kronen	8,80	9,56
Polen/Zloty	3,85	4,57
Schweden/Kronen	9,20	9,97
Schweiz/sfrs	1,04	1,11
Südafrika/Rand	13,71	16,02
Thailand/Baht	32,87	41,97
Tschechien/Kronen	25,26	29,88
Türkei/Lira	3,73	4,16
Ungarn/Forint	283,4	340,5
USA/$	1,02	1,11

METALLE

EDELMETALLE (Euro)	6.4.
Gold London ($/Unze)	1252,50
Gold Frankfurt 1kg unver.	37140
Silber 1kg unverarbeitet	535,16
Platin 1g verarbeitet	27,75
Palladium 1g verarbeitet	23,26
Rhodium 1g verarbeitet	27,39
NE-METALLE (Euro/100kg)	**6.4.**
Aluminium (99,7%)	212,00
Aluminium (US-$/Tonne)	1955,50
Blei (US-$/Tonne)	2327,00
Elektrolytkupfer (DEL)	558,71
Kupfer (US-$/Tonne)	5870,00
Messing MP 58	522,00
Metallbasis 63/37	560,00
MK Kupger Grade A	663,62
Nickel (US-$/Tonne)	10315
Zink (US-$ /Tonne)	2776,00
Zinn (US-$/Tonne)	20340

INVESTMENTFONDS

Rücknahmepreis	6.4.	5.4.
All. Adifonds	122,67	123,51
All. Adv. Fix. Inc.Gl.	105,43	105,34
All. Biotech.	156,16	157,64
All. Eur. Eq. Growth	239,83	240,18
All. Eur. Inv. Gr. Bd.Str.	104,29	104,27
All. Euro Rentenfds.	62,08	62,05
All. Europ. Eq. Div.	95,37	95,92
All. Europazins	54,65	54,60
All. Glob. Agr. Trd.	155,93	155,89
All. Glob. Eq. Divid.	111,24	111,52
All. Interglobal	269,64	269,57
All. Japan	58,96	59,88
All. Rentenf.	85,50	85,45
All. Rohstoffds	63,78	64,11
All. Strategief. St.	61,93	61,96
All. Thesaurus	937,68	944,06
All. Tot.Ret. Asian Eq.	97,19	97,84
All. Verm. Eur.	48,69	48,89
All. Wach. Eur.	116,96	116,97
All.R. Adiverba	148,63	149,35
Basler-Aktienf. DWS	67,81	68,03
Basler-Internat. DWS	109,42	109,77
Basler-Rentf. DWS	25,41	25,42
BW Renta*	29,59	29,59
Concentra	117,63	118,44
Deka AriDeka	66,17	66,27
Deka Europ.Bd TF	42,48	42,45
Deka Immob.Eur.	45,81	45,81
Deka Immob.Gl.	54,64	54,64
Deka L. Bond	69,44	69,39
Deka L. EuropTF	60,81	61,14
Deka L. Japan	666,40	674,31
Deka RenditDeka	23,60	23,59
Deka Rent-Intern.	20,02	19,97
Deka Spezial	334,27	335,40
Deka Str. 3Ch.	55,70	55,65
Deka Str. 3Ch.Pl.	66,25	66,11
Deka Str. 3ErtrPl	45,49	45,49
Deka Str. 3Wach.	44,41	44,40
Deka Technol. CF	29,28	29,34
Deka TeleM. TF	77,43	77,64
DekaFonds	107,19	107,75
DekaL.T.Em.CF	117,88	118,57
DekaL.T.Gl.TF	174,92	175,11
DekaLux Ph.TF	260,35	260,73
DWS Akkumula	1012,91	1015,74
DWS Eur.Bd Med.	1912,52	1913,00
DWS Eurol. Strat. Rt.	33,74	33,74
DWS Europ. Opport.	304,51	303,21
DWS Eurorenta	56,26	56,30
DWS Eurovesta	122,99	123,15
DWS Global Value	259,21	260,08
DWS Inter-Renta	14,87	14,87
DWS Investa	177,97	178,31
DWS Technology	153,17	153,62
DWS Telemedia	159,84	160,34
DWS Top Prtf. Offensiv	66,23	66,46
DWS Top World	98,63	98,87
DWS Top50 Asien	156,71	157,70
DWS Top50 Eur.	141,83	141,93
DWS Verm.bild. I	148,82	149,33
Fondis	77,99	78,24
Frankf. Sparinv. Deka	132,59	133,37
Grundbes.-Europ.	40,21	40,21
LBBW Nachh. Rent.*	53,45	53,45
M.F. avant-garde St.*	114,94	114,52
Nordasia.com*	68,37	68,20
NordInternet*	83,81	84,08
P.F. Sol. Bal.*	74,00	74,00
P.I. Germ. Eq.*	206,25	206,19
P.I. Top World*	130,35	130,65
SWB-Interrt. Un.*	42,36	42,30
Uni21.Jahrh.net.*	30,06	30,11
UniDyn.Europa A*	85,57	85,48
UniDyn.Global A*	52,29	52,47
UniEM Fernost*	1696,90	1687,33
UniEuroAktien*	67,72	67,88
UniEuropa*	1861,21	1857,51
UniEuropaRenta*	48,52	48,51
UniEuroStoxx50A*	49,85	49,99
UniExtr. E.Stoxx*	98,60	98,86
UniFonds*	52,46	52,74
UniGlobal*	202,09	202,70
UniGlobal II*	87,71	88,00
UniGlobal-net-*	122,00	122,35
UniImmo: Dt.*	92,37	92,36
UniJapan*	48,85	49,15
UniKapital*	111,09	111,08
UniMarktf.A*	41,60	41,72
UniRenta*	20,91	20,93
UniSec.BioPh.A*	113,94	113,57
UniSec.HighT.A*	82,56	82,89
Veri-Equities Europe	81,54	81,55
Verm.Managm. Ch.	138,51	138,51
Vermögensb. R	19,00	19,01
WestInvest InterSel.	46,47	46,47

Mehr Börsendaten bei **www.goyax.de**

Erläuterungen:
St. = Stammaktie, Vz. = Vorzugsaktie, ●= Aktie auch im Euro-Stoxx 50 gelistet, Stand 06.04.2017 20:30 Uhr. HDax = Dax, MDax und Tec-Dax. 'v' hinter der Dividende kennzeichnet Dividendenvorschläge. Alle Aktienkurse sind Xetra-Kurse sofern die Aktie dort gehandelt wird, ansonsten Kurse einer Regionalbörse. * = zuletzt veröffentlichte Kurse. Quelle Metalle: W.C.Heraeus GmbH bzw. Allg. Gold- und Silberscheideanstalt AG, Pforzheim
Alle Angaben ohne Gewähr.

Quelle: www.aid-net.de